

Bridge Office Resultaten Ultra Light

Een programma om een uitslag bij bridge van een groep uit te tellen.

De werking van het programma is zo gemakkelijk als mogelijk van opzet.

1. Namen invoeren en opslaan.
2. Groep samenstellen aan de hand van de namen en opslaan.
3. Kies het aantal ronden en spellen.
4. Kies het speelschema.
5. Kies of u per spel of per ronde wilt invoeren.
6. Klik op start.

De uitslag die kunt laten berekenen wordt natuurlijk in beeld gebracht en die kunt u afdrukken.



U heeft Bridge Office Resultaten Ultra Light gedownload en werkt daardoor automatisch met de probeer versie. Met de probeerversie kunt u alles doen, behalve een uitslag produceren.

Indien u een licentiecode koopt, dan worden alle opties van Bridge Office Resultaten Ultra Light open gezet.

Inhoud

Licentiecode	3
Update van Bridge Office Resultaten Ultra Light	4
Namen invoeren	6
Groepen samenstellen	12
Invoeren scores	27
Scores invoeren per spel	31
Scores invoeren per ronde	39

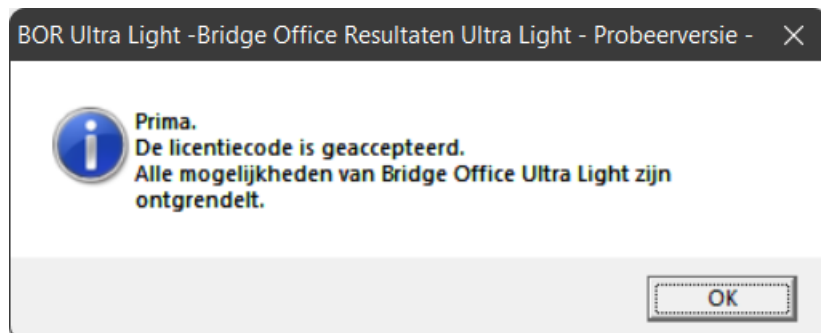
Licentiecode



De licentiecode krijgt u via de mail toegestuurd.

Selecteer de licentiecode in uw mail en kopieer hem. Start Bridge Office Resultaten Ultra Light op en klik met de rechter muisknop in het kader achter Licentiecode: en kies dan uit het menu de optie Plakken. De licentiecode staat nu in het kader en de knop OK wordt actief.

Klik op de knop OK.



Klik op de knop OK en kunt Bridge Office Resultaten Ultra Light in zijn geheel gebruiken.



De knop Afsluiten zal duidelijk zijn. Maar ook belangrijk om te weten is, dat u elk scherm afsluit met de toets ESC. Ook dit scherm. Hier sluit u het programma af met de ESC toets.

Ik ga er van uit dat de knoppen Wis namen bestand, Wis groep bestand, Maak lijst leeg en Afdrukken, verder geen uitleg behoeven.

Ook het aan vink vakje Sorteer van Hoog naar laag dat dit ook voor zich zelf spreekt.

Update van Bridge Office Resultaten Ultra Light



De updates voor Bridge Office Resultaten Ultra Light zijn gratis.

Wanneer er een update verschijnt wil data niet altijd zeggen, dat het een update is van het programma. Het kan ook zijn, dat ik nieuwe speelschema's heb toegevoegd.

Klik in het kader waar melding wordt gemaakt van een nieuwe update.

Bridge Office Resultaten Ultra Light zal eerst de update downloaden.

Dan zal Bridge Office Resultaten Ultra Light zich zelf afsluiten en de update starten.

Op mijn website staat of er aanpassingen in het programma zijn gemaakt of dat het om nieuwe speelschema's gaat.

Namen invoeren

Namen invoeren - Licentiehouder: Thijs Op het Roodt - Reuver

Namen bestanden

Namen bestand:

Nr.	Dhr / Mevr	Voornaam	Achternaam	E-mailadres
-----	------------	----------	------------	-------------

☐ Dhr. Voornaam:

☐ Mevr. Achternaam:

E-mailadres:

Toevoegen

☐ Sorteer van hoog naar laag

Terug Wissen

Naam bestand:

Opslaan

Ook het invoeren van de namen is zo summier als mogelijk gehouden.

Nodig zijn:

Aanspreektitel (Dhr. of Mevr.) (AAN vinken).

Voornaam of Voorletter(s).

Achternaam.

Mocht het zo zijn dat er meerdere spelers eenzelfde naam hebben, moet u er wat voor verzinnen.

Bijvoorbeeld bij de achternaam (1) en (2) toe te voegen.

Bij voorbeeld: Dhr. Jan Jansen (1) en Dhr. Jan Jansen (2)

Zodra u een voornaam en een achternaam heeft ingegeven, dan wordt de knop Toevoegen actief.

Het is niet verplicht een E-mailadres in te geven. Wilt u strakjes de uitslag versturen per mail, dan heeft BOR Ultra Light de e-mailadressen wel nodig.

Wilt u een naam uit de lijst verwijderen of wilt u er iets aan wijzigen, klik dan in de lijst op de naam.



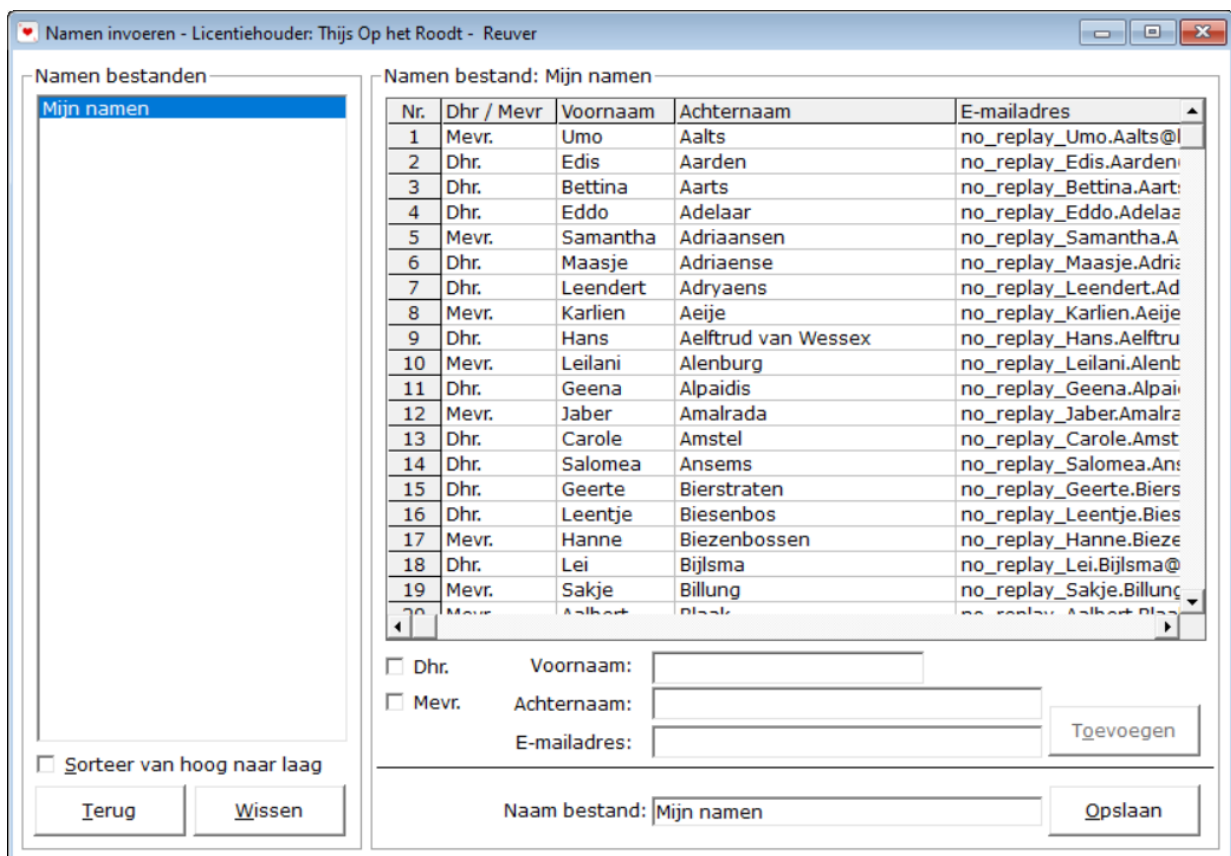
Kikt u hier op Ja, dan wordt de naam definitief verwijderd uit de lijst.

Klikt u hier op Nee, dan wordt de Aansprektitel aangevinkt, de voornaam en de achternaam in het betreffende tekstkader geplaatst. U kunt dan wijzigen wat u wilt.

Klik daarna op de knop Toevoegen.

Heeft u al de namen ingevoerd, dan gaan we de lijst opslaan.

In deze handleiding gebruik ik als bestandnaam Mijn namen.



Type achter Naam bestand de bestandnaam in hoe u uw namenbestand wilt noemen.

De knop Opslaan wordt actief. Zodra u de naam ingevoerd hebt, dan klikt u op de knop Opslaan.

Namen invoeren - Licentiehouder: Thijs Op het Roodt - Reuver

Namen bestanden

Mijn namen

☐ Sorteer van hoog naar laag

Namen bestand: Mijn namen

Nr.	Dhr / Mevr	Voornaam	Achternaam	E-mailadres

☐ Dhr. Voornaam:

☒ Mevr. Achternaam:

E-mailadres:

Naam bestand:

De lijst met namen is opgeslagen en de lijst in het scherm is gewist.

U kunt zoveel namenbestanden aanmaken als dat u zelf wilt.

Wilt u iets wijzigen, nadat u de namenlijst heeft opgeslagen, klik dan links in de lijst op het betreffende namenbestand.

Namen invoeren - Licentiehouder: Thijs Op het Roodt - Reuver

Namen bestanden

Mijn namen

☐ Sorteer van hoog naar laag

Namen bestand: Mijn namen

Nr.	Dhr / Mevr	Voornaam	Achternaam	E-mailadres
1	Dhr.	Edis	Aarden	no_replay_Edis.Aarden
2	Dhr.	Bettina	Aarts	no_replay_Bettina.Aart
3	Dhr.	Eddo	Adelaar	no_replay_Eddo.Adela
4	Mevr.	Samantha	Adriaansen	no_replay_Samantha.A
5	Dhr.	Maasje	Adriaense	no_replay_Maasje.Adri
6	Dhr.	Leendert	Adryaens	no_replay_Leendert.Ad
7	Mevr.	Karliën	Aeije	no_replay_Karliën.Aeije
8	Dhr.	Hans	Aelftrud van Wessex	no_replay_Hans.Aelftru
9	Mevr.	Leilani	Alenburg	no_replay_Leilani.Alenb
10	Dhr.	Geena	Alpaidis	no_replay_Geena.Alpai
11	Mevr.	Jaber	Amalrada	no_replay_Jaber.Amalra
12	Dhr.	Carole	Amstel	no_replay_Carole.Amst
13	Dhr.	Salomea	Ansems	no_replay_Salomea.Ans
14	Dhr.	Geerte	Bierstraten	no_replay_Geerte.Biers
15	Dhr.	Leentje	Biesenbos	no_replay_Leentje.Bies
16	Mevr.	Hanne	Biezenbossen	no_replay_Hanne.Bieze
17	Dhr.	Lei	Bijlsma	no_replay_Lei.Bijlsma@
18	Mevr.	Sakje	Billung	no_replay_Sakje.Billun
19	Mevr.	Aalbert	Blaak	no_replay_Aalbert.Blaa
20	Mevr.	Paul	Blijenb	no_replay_Paul.Blijenb

☐ Dhr. Voornaam:
☒ Mevr. Achternaam:
E-mailadres:

Naam bestand:

De namen uit het gekozen namenbestand orden in de lijst getoond.

Klik op de naam die u wilt wijzigen, verwijderen of geef een naam in om deze toe te voegen aan de lijst. Bent u klaar met de wijziging, klik dan op de knop Opslaan.

Namen invoeren - Thijs Op het Roodt - Reuver



Het bestand Mijn namen bestaat al
Wilt u dit overschrijven?

Klikt u hier op Ja, dan wordt het oude bestand overschreven.

Klikt u hier op Nee, dan keert u terug naar het invoeren van namen en kunt u het namenbestand een andere naam geven.

U kunt een namenbestand wissen door het in de linker lijst op het betreffende namenbestand te klikken. De knop Wissen wordt actief. Wilt u het gekozen namenbestand wissen, dan klikt u op de knop Wissen.

Bridge Office Resultaten Ultra Light geeft u de volgende melding.



Klik tu hier op Ja, dan wordt het namenbestand definitief gewist van uw vaste schijf.
Klikt u hier op Nee, dan gebeurt er niets. U keert terug bij het invoeren van de namen.

Bent u klaar met het samenstellen van het namen bestand, dan klikt u op de knop Terug.
U keert terug in het begin scherm.

Groepen samenstellen

Groepen samenstellen -Thijs Op het Roodt - Reuver -

Namen bestanden

Mijn namen

☐ Sorteer van hoog naar laag

Wis namen bestand

Nr.	Dhr / Mevr	Voornaam	Achternaam
-----	------------	----------	------------

Groep bestanden

Naam 1:

Naam 2:

Voeg toe

Nr.	Paren
-----	-------

0 Paren in groep

Maak lijst leeg

Afdrukken

Voeg stilzit toe

Terug

Groep bestand:

Kalender

Groepletter A

Opslaan

Voordat ik uit ga leggen hoe het werkt even iets over het scherm, dat u ziet.

Het scherm is een twee gedeeltes verdeeld. Een gedeelte boven en een gedeelte onder.

Het boven gedeelte van het scherm heeft alleen te maken met namen.

Het gedeelte beneden gaat over de groep die u gaat samenstellen.

U kunt maar één groep samenstellen per datum. U kunt wel de Groep letter aanpassen.

Zo kunt u bijvoorbeeld een groep bestand maken met de naam 14-03-2022_Groep_A en een groep bestand met de naam 14-03-2022_Groep_B.

Tussen de twee gedeeltes op het scherm ziet u Naam 1: en Naam 2: staan, zonder dat u er iets in kan vullen. Daar is bewust voor gekozen. U moet met een namen bestand werken, wilt u een groep kunnen samenstellen.

Klik links boven in de lijst op het namen bestand dat u wilt gaan gebruiken.

Groepen samenstellen -Thijs Op het Roodt - Reuver -

Namen bestand: Mijn namen

Mijn namen

☐ Sorteer van hoog naar laag

Wis namen bestand

Nr.	Dhr / Mevr	Voornaam	Achternaam
1	Mevr.	Sale	Eijkelboom
2	Mevr	Salvina	Dubois
3	Mevr.	Geeke	Goyaerts van Waderle
4	Mevr.	Leila	Greef
5	Dhr.	Geart	Dokkum
6	Dhr.	Samel	Hermans
7	Dhr.	Aaldert	Duyvenvoorde
8	Mevr.	Geartsje	Janse
9	Dhr.	Unno	Laffray
10	Dhr.	Hannie	Dorsman
11	Mevr.	Sakle	Voortman
12	Dhr.	Hanny	Thout
13	Mevr.	Adriano	Blak

Naam 1:

Naam 2:

Voeg toe

Groep bestanden

☐ Sorteer van hoog naar laag

Wis groep bestand

Nr.	Paren
-----	-------

0 Paren in groep

Maak lijst leeg

Afdrukken

Voeg stilzit toe

Terug

Groep bestand:

Kalender

Groepletter

Opslaan

De namen in het namen bestand worden in het bovenste rechter gedeelte getoond.

Klik op eerste naam van het samen te stellen paar.

De naam wordt achter Naam 1: geplaatst.

Klik nu op de tweede naam van het samen te stellen paar.

De naam wordt achter Naam 2: geplaatst.

Fout in de samenstelling van de groep of op een paar moet in ander nummer krijgen.

Groepen samenstellen -Thijs Op het Roodt - Reuver -

Namen bestand: Mijn namen

Mijn namen

☐ Sorteer van hoog naar laag

Wis namen bestand

Nr.	Dhr / Mevr	Voornaam	Achternaam
1			
2			
3			
4			
5			
6			
7	Dhr.	Aaldert	Duyvenvoorde
8	Mevr.	Geartsje	Janse
9	Dhr.	Unno	Laffray
10	Dhr.	Hannie	Dorsman
11	Mevr.	Sakle	Voortman
12	Dhr.	Hanny	Thout
13	Mevr.	Adriano	Blak

Naam 1:

Naam 2:

Voeg toe

Groep bestanden

13-03-2022 Groep A
13-03-2022 Groep B

☐ Sorteer van hoog naar laag

Wis groep bestand

Nr.	Paren
1	Mevr. Sale Eijkelboom - Mevr Salvina Dubois
2	Mevr. Geeke Goyaerts van Waderle - Mevr. Leila Greef
3	Dhr. Geart Dokkum - Dhr. Samel Hermans

3 Paren in groep

Maak lijst leeg

Afdrukken

Voeg stilzit toe

Terug

Groep bestand:

Kalender

Groepletter A

Opslaan

Klik op het paar in de onderste lijst.

Groepen samenstellen -Thijs Op het Roodt - Reuver -

Namen bestand: Mijn namen

Mijn namen

☐ Sorteer van hoog naar laag

Wis namen bestand

Nr.	Dhr / Mevr	Voornaam	Achternaam
1			
2			
3			
4			
5			
6			
7	Dhr.	Aaldert	Duyvenvoorde
8	Mevr.	Geartsje	Janse
9	Dhr.	Unno	Laffray
10	Dhr.	Hannie	Dorsman
11	Mevr.	Sakle	Voortman
12	Dhr.	Hanny	Thout
13	Mevr.	Adriano	Blaak

Naam 1: Mevr. Sale Eijkelboom

Naam 2: Mevr Salvina Dubois

Voeg toe

Groep bestanden

13-03-2022 Groep A
13-03-2022 Groep B

☐ Sorteer van hoog naar laag

Wis groep bestand

Nr.	Parent
1	Mevr. Geeke Goyaerts van Waderle - Mevr. Leila Greef
2	Dhr. Geart Dokkum - Dhr. Samel Hermans

2 Paren in groep

Maak lijst leeg

Afdrukken

Voeg stilzit toe

Terug

Groep bestand:

Kalender

Groepletter A

Opslaan

Klik nu op de naam, achter Naam 1: of Naam 2:
De naam wordt in de namenlijst terug geplaatst.

Groepen samenstellen -Thijs Op het Roodt - Reuver -

Namen bestand: Mijn namen

Mijn namen

☐ Sorteer van hoog naar laag

Wis namen bestand

Nr.	Dhr / Mevr	Voornaam	Achternaam
1	Mevr.	Sale	Eijkelboom
2			
3			
4			
5			
6			
7	Dhr.	Aaldert	Duyvenvoorde
8	Mevr.	Geartsje	Janse
9	Dhr.	Unno	Laffray
10	Dhr.	Hannie	Dorsman
11	Mevr.	Sakle	Voortman
12	Dhr.	Hanny	Thout
13	Mevr.	Adriano	Blaak

Naam 1:
Naam 2: Mevr Salvina Dubois

Voeg toe

Groep bestanden

13-03-2022 Groep A
13-03-2022 Groep B

☐ Sorteer van hoog naar laag

Wis groep bestand

Nr.	Parent
1	Mevr. Geeke Goyaerts van Waderle - Mevr. Leila Greef
2	Dhr. Geart Dokkum - Dhr. Samel Hermans

2 Paren in groep

Maak lijst leeg

Afdrukken

Voeg stilzit toe

Terug

Groep bestand:

Kalender

Groepletter A

Opslaan

Het zelfde kunt u nu doen, met de tweede naam. Gewoon op klikken en de naam word terug gepaatst.

Groepen samenstellen -Thijs Op het Roodt - Reuver -

Namen bestand: Mijn namen

Mijn namen

☐ Sorteer van hoog naar laag

Wis namen bestand

Nr.	Dhr / Mevr	Voornaam	Achternaam
1	Mevr.	Sale	Eijkelboom
2	Mevr	Salvina	Dubois
3			
4			
5			
6			
7	Dhr.	Aaldert	Duyvenvoorde
8	Mevr.	Geartsje	Janse
9	Dhr.	Unno	Laffray
10	Dhr.	Hannie	Dorsman
11	Mevr.	Sakle	Voortman
12	Dhr.	Hanny	Thout
13	Mevr.	Adriano	Blaak

Naam 1:
Naam 2:

Voeg toe

Groep bestanden

13-03-2022 Groep A
13-03-2022 Groep B

☐ Sorteer van hoog naar laag

Wis groep bestand

Nr.	Paar
1	Mevr. Geeke Goyaerts van Waderle - Mevr. Leila Greef
2	Dhr. Geart Dokkum - Dhr. Samel Hermans

2 Paren in groep

Maak lijst leeg

Afdrukken

Voeg stilzit toe

Terug

Groep bestand:

Kalender

Groepletter A

Opslaan

U kunt weer verder met het samenstellen van de groep.

Groepen samenstellen - Thijs Op het Roodt - Reuver

Namen bestand: Mijn namen

Mijn namen

☐ Sorteer van hoog naar laag

Wis namen bestand

Nr.	Dhr / Mevr	Voornaam	Achternaam
1	Mevr.	Sale	Eijkelboom
2	Mevr	Salvina	Dubois
3			
4	Mevr.	Leila	Greef
5	Dhr.	Geart	Dokkum
6	Dhr.	Samel	Hermans
7	Dhr.	Aaldert	Duyvenvoorde
8	Mevr.	Geartsje	Janse
9	Dhr.	Unno	Laffray
10	Dhr.	Hannie	Dorsman
11			
12	Dhr.	Hanny	Thout
13	Mevr	Adriano	Blaak

Naam 1: Mevr. Geeke Goyaerts van Waderle
Naam 2: Mevr. Sakle Voortman

Voeg toe

Groep bestanden

☐ Sorteer van hoog naar laag

Wis groep bestand

0 Paren in groep

Maak lijst leeg

Afdrukken

Voeg stilzit toe

Ierug

Groep bestand:

Kalender

Groepletter A

Opslaan

Nu wordt ook de knop, Voeg toe, rechts naast de namen actief.

Klik op de knop Voeg toe.

De namen worden nu in het onderste gedeelte van het scherm aan de lijst toegevoegd.

Groepen samenstellen -Thijs Op het Roodt - Reuver -

Namen bestand: Mijn namen

Mijn namen

☐ Sorteer van hoog naar laag

Wis namen bestand

Nr.	Dhr / Mevr	Voornaam	Achternaam
1	Mevr.	Sale	Eijkelboom
2	Mevr	Salvina	Dubois
3			
4	Mevr.	Leila	Greef
5	Dhr.	Geart	Dokkum
6	Dhr.	Samel	Hermans
7	Dhr.	Aaldert	Duyvenvoorde
8	Mevr.	Geartsje	Janse
9	Dhr.	Unno	Laffray
10	Dhr.	Hannie	Dorsman
11			
12	Dhr.	Hanny	Thout
13	Mevr	Adriano	Blaak

Naam 1:
Naam 2:

Voeg toe

Groep bestanden

☐ Sorteer van hoog naar laag

Wis groep bestand

Nr.	Paar
1	Mevr. Geeke Goyaerts van Waderle - Mevr. Sakle Voortman

1 Paar in groep

Maak lijst leeg

Afdrukken

Voeg stilzit toe

Terug

Groep bestand:

Kalender

Groepletter A

Opslaan

Links beneden wordt gemeld, hoeveel paren u in deze groep zitten.
Klik op de naam in de bovenste lijst om paar 2 samen te gaan stellen.
Klik op de tweede naam voor paar 2 en klik dan weer op de knop Voeg toe.

U kunt zelf een Stilzit toevoegen door op de knop Voeg stilzit toe te klikken.

Groepen samenstellen -Thijs Op het Roodt - Reuver -

Namen bestand: Mijn namen

Mijn namen

☐ Sorteer van hoog naar laag

Wis namen bestand

Nr.	Dhr / Mevr	Voornaam	Achternaam
17			
18	Mevr.	Sakeltsje	Vierdag
19	Dhr.	Hannan	Landen
20			
21	Mevr.	Aagtje	Hoek
22	Mevr.	Abbygail	Ellis
23			
24			
25			
26			
27	Dhr.	Salome	Tillmanno
28	Mevr.	Edis	Verkade
29			

Naam 1: Mevr. Salesia Duvendorde

Naam 2: Mevr. Betty Tamsma

Voeg toe

Groep bestanden

☐ Sorteer van hoog naar laag

Wis groep bestand

Nr.	Paaren
1	Mevr. Geeke Goyaerts van Waderle - Mevr. Sakle Voortman
2	Mevr. Sale Eijkelboom - Dhr. Aaldert Duyvenvoorde
3	Mevr. Adriano Blaak - Mevr. Dave Goyaerts van Waderle
4	Mevr. Umke Emmelen - Dhr. Umo Dries
5	Dhr. Carolina Dubois - Mevr. Maartina Coterlet
6	***** Stilzit *****

5 Paaren in groep

Maak lijst leeg

Afdrukken

Voeg stilzit toe

Terug

Groep bestand:

Kalender

Groepletter A

Opslaan

Ondanks dat de stilzit eigenlijk paarnummer 6 is, wordt links beneden 5 Paaren in groep gemeld. Maar nu wordt het een beetje belangrijk. Stel u voegt nog een paar toe, want u wilt gewoon verder. Dat is geen probleem, maar dan heeft u in totaal een oneven aantal paaren en een stilzitter. Dat kan niet. Zodra men zelf een stilzit toevoegt, dan moet de groep altijd een even aantal paaren hebben.

Bridge Office Resultaten Ultra Light zal dit ook aangeven.

Groepen samenstellen -Thijs Op het Roodt - Reuver -

Namen bestand: Mijn namen

Mijn namen

☐ Sorteer van hoog naar laag

Wis namen bestand

Nr.	Dhr / Mevr	Voornaam	Achternaam
17			
18	Mevr.	Sakeltsje	Vierdag
19	Dhr.	Hannan	Landen
20			
21	Mevr.	Aagtje	Hoek
22	Mevr.	Abbygail	Ellis
23			
24			
25			
26			
27	Dhr.	Salome	Tillmanno
28	Mevr.	Edis	Verkade
29			

Naam 1:

Naam 2:

Voeg toe

Groep bestanden

☐ Sorteer van hoog naar laag

Wis groep bestand

Nr.	Paren
1	Mevr. Geeke Goyaerts van Waderle - Mevr. Sakle Voortman
2	Mevr. Sale Eijkelboom - Dhr. Aaldert Duyvenvoorde
3	Mevr. Adriano Blaak - Mevr. Dave Goyaerts van Waderle
4	Mevr. Umke Emmelen - Dhr. Umo Dries
5	Dhr. Carolina Dubois - Mevr. Maartina Coterlet
6	***** Stilzit *****
7	Mevr. Salesia Duvenvoirde - Mevr. Betty Tamsma

7 Paren in groep

Aantal paren klopt niet in de groep

Maak lijst leeg

Afdrukken

Voeg stilzit toe

Terug

Groep bestand:

Kalender

Groepletter A

Opslaan

Bridge Office Resultaten Ultra Light meldt links onder, dat het aantal paren niet klopt in de groep. U kunt het groep bestand nu ook niet opslaan. U moet nog minimaal één paar toevoegen aan de groep.

Nu kan het natuurlijk zo zijn, dat u het hoogste paarnummer als stilt wilt gebruiken.

Dat kan ook, maar dan hoeft u die niet toe te voegen.

Bridge Office Resultaten Ultra Light zal herkennen dat het aantal paren een oneven aantal is en zal het laatste paarnummer als stilzit gebruiken.

Groepen samenstellen -Thijs Op het Roodt - Reuver -

Namen bestand: Mijn namen

Mijn namen

☐ Sorteer van hoog naar laag

Wis namen bestand

Nr.	Dhr / Mevr	Voornaam	Achternaam
23			
24			
25			
26			
27	Dhr.	Salome	Tillmanno
28	Mevr.	Edis	Verkade
29			
30	Dhr.	Hannah	Billung
31	Mevr.	Uneke	Kirpenstein
32	Dhr.	Sal	François
33			
34			
35	Dhr.	Rachella	Ginsven

Naam 1:

Naam 2:

Voeg toe

Groep bestanden

☐ Sorteer van hoog naar laag

Wis groep bestand

Nr.	Paren
1	Mevr. Geeke Goyaerts van Waderle - Mevr. Sakle Voortman
2	Mevr. Sale Eijkelboom - Dhr. Aaldert Duyvenvoorde
3	Mevr. Adriano Blaak - Mevr. Dave Goyaerts van Waderle
4	Mevr. Umke Emmelen - Dhr. Umo Dries
5	Dhr. Carolina Dubois - Mevr. Maartina Coterlet
6	Mevr. Salesia Duvenvoorde - Mevr. Betty Tamsma
7	Dhr. Maatje Lansink - Mevr. Karlo Blom

7 Paren in groep

Maak lijst leeg

Afdrukken

Voeg stilzit toe

Terug

Groep bestand:

Kalender

Groepletter

Opslaan

Om een groep bestand op te slaan, MOET u een datum kiezen.

U kunt die niet zelf ingeven, maar daarvoor klikt u op de knop Kalender.

Kalender (13...

Maart 2022

Ma	Di	Wo	Do	Vr	Za	Zo
	1	2	3	4	5	6
7	8	9	10	11	12	13
14	15	16	17	18	19	20
21	22	23	24	25	26	27
28	29	30	31			

Terug OK

Stel uw datum samen en klik op de knop OK.

Groepen samenstellen -Thijs Op het Roodt - Reuver -

Namen bestand: Mijn namen

Mijn namen

☐ Sorteer van hoog naar laag

Wis namen bestand

Nr.	Dhr / Mevr	Voornaam	Achternaam
38	Dhr.	Unno	Vallenduuk
39			
40			
41	Mevr.	Edine	Texier
42	Mevr.	Ulysses	Vlaanderen
43	Dhr.	Sakele	Timmerman
44	Mevr.	Sale	Greef
45	Mevr.	Leila	Verhagen
46			
47	Dhr.	Sake	Boeren
48			
49	Mevr.	Salomina	Eerenbeemten
50	Dhr.	Unke	Takkelenburg

Naam 1: Voeg toe

Naam 2:

Groep bestanden

Sorteer van hoog naar laag

Wis groep bestand

Nr.	Paar
1	Mevr. Geeke Goyaerts van Waderle - Mevr. Sakle Voortman
2	Mevr. Sale Eijkelboom - Dhr. Aaldert Duyvenvoorde
3	Mevr. Adriano Blaak - Mevr. Dave Goyaerts van Waderle
4	Mevr. Umke Emmelen - Dhr. Umo Dries
5	Dhr. Carolina Dubois - Mevr. Maartina Coterlet
6	Mevr. Salesia Duvenvoorde - Mevr. Betty Tamsma
7	Dhr. Maatje Lansink - Mevr. Karlo Blom
8	Dhr. Sal François - Mevr. Uneke Kirpenstein
9	Mevr. Aafje Alpaidis - Mevr. Adriano Jansen
10	Dhr. Karl Verdun - Dhr. Aad Knoers

10 Paar in groep

Maak lijst leeg Afdrukken Voeg stilzit toe

Terug Groep bestand: 13-03-2022 Kalender Groepletter A Opslaan

U kunt nu de groepsletter aanpassen. Hierdoor kunt u meerdere groepen op één datum laten spelen. Heeft u de groep letter juist ingesteld, klik dan op de knop Opslaan.

Het groep bestand is opgeslagen en wordt in het onderste gedeelte links in de lijst getoond.

Het groep bestand is opgeslagen en wordt in het onderste gedeelte links in de lijst getoond.

Het namen bestand is weer aangevuld en als u dat wilt, kunt u nu een tweede en derde groep aanmaken.

Groepen samenstellen -Thijs Op het Roodt - Reuver -

Namen bestand: Mijn namen

Mijn namen

☐ Sorteer van hoog naar laag

Wis namen bestand

Groep bestanden

13-03-2022 Groep B
13-03-2022 Groep A

☒ Sorteer van laag naar hoog

Wis groep bestand

10 Paren in groep

Nr.	Dhr / Mevr	Voornaam	Achternaam
1			
2	Mevr	Salvina	Dubois
3			
4	Mevr.	Leila	Greef
5	Dhr.	Geart	Dokkum
6	Dhr.	Samel	Hermans
7			
8	Mevr.	Geartsje	Janse
9	Dhr.	Unno	Laffray
10	Dhr.	Hannie	Dorsman
11			
12	Dhr.	Hanny	Thout
13			

Naam 1:
Naam 2:

Voeg toe

Nr.	Paren
1	Mevr. Geeke Goyaerts van Waderle - Mevr. Sakle Voortman
2	Mevr. Sale Eijkelboom - Dhr. Aldert Duyvenvoorde
3	Mevr. Adriano Blaak - Mevr. Dave Goyaerts van Waderle
4	Mevr. Umke Emmelen - Dhr. Umo Dries
5	Dhr. Carolina Dubois - Mevr. Maartina Coterlet
6	Mevr. Salesia Duvenvoird - Mevr. Betty Tamsma
7	Dhr. Maatje Lansink - Mevr. Karlo Blom
8	Dhr. Sal François - Mevr. Uneke Kirpenstein
9	Mevr. Aafje Alpaidis - Mevr. Adriano Jansen
10	Dhr. Karl Verdun - Dhr. Aad Knoers

Maak lijst leeg

Afdrukken

Voeg stilzit toe

Terug

Groep bestand:

Kalender

Groepletter

Opslaan

Wilt u een namen bestand wissen, dan krijgt u de volgende melding.



Wilt u een groep bestand wissen, dan krijgt u de volgende melding.



Bent u klaar met het samenstellen van de groep(en), dan klikt u op de knop Terug.
U keert terug in het begin scherm.

Invoeren scores

Wij komen altijd in het onderstaande beeldscherm, dat ik Voorbereiding heb genoemd.

Bridge Office Resultaten Ultra Light moet nog een paar dingen van u weten, alvorens u de scores kunt gaan invoeren.

Voorbereiding -Thijs Op het Roodt - Reuver -

Groep bestanden

13-03-2022 Groep A
13-03-2022 Groep B

☐ Sorteer van hoog naar laag

Wis groep bestand

Reeds ingevoerd

☐ Sorteer van hoog naar laag

Wis invoer

Informatie

Groep bestand:
Paren in groep:
Stilzit:
Ronden 6 Aantal spellen 4

Speelschema's

Invoer scorebriefjes

☒ Per spel
☐ Per ronde

Start

Terug

Bridge Office Resultaten Ultra Light wil nu graag weten met welk groep bestand u aan de slag gaat, want dan weet hij hoeveel paren er in de groep zitten en of er eventueel een stilzit in de groep zit. Dan wil Bridge Office Resultaten Ultra Light nu weten hoeveel ronden u speelt en hoeveel spellen u speelt per tafel. Aan de hand daarvan zal Bridge Office Resultaten Ultra Light u een of meerdere speelschema's laten zien waaruit u uw speelschema moet kiezen, door dit aan te vinken. Als laatste wil Bridge Office Resultaten Ultra Light weten, hoe u de scores wilt invoeren. Op het laatste van de middag of avond (Per spel) of na iedere ronde (Per ronde).

De keuze die u nu maakt kunt u niet meer wijzigen. U kunt dus niet beginnen per ronde in te voeren en dan naderhand denken: Nou. Per spel was toch makkelijker. Het kan wel, maar dan moet u eerst de reeds ingevoerde gegevens in de lijst Reeds ingevoerd wissen. Dan start u weer van nul af aan. Heeft u alles gekozen, zodat Bridge Office Resultaten Ultra Light aan de slag kan en ook met invoeren van de scores, dan wordt de knop Start actief. Klik daar dan op om het invoeren te starten.

Voorbereiding - Thijs Op het Roodt - Reuver -

Groep bestanden

- 13-03-2022 Groep A
- 13-03-2022 Groep B

☐ Sorteer van hoog naar laag

Wis groep bestand

Informatie

Groep bestand: 13-03-2022 Groep A

Paren in groep: 10

Stilzit: Geen

Ronden 6

Aantal spellen 4

Speelschema's

- ☐ 10 paren 06 ronden Alert
- ☐ 10 paren 06 ronden ANBO DS
- ☐ 10 paren 06 ronden Multiplex 1988
- ☐ 10 paren 06 ronden Multiplex 1993

Reeds ingevoerd

☐ Sorteer van hoog naar laag

Wis invoer

Invoer scorebriefjes

☒ Per spel

☐ Per ronde

Start

Terug

Het groep bestand is gekozen.

Voorbereiding -Thijs Op het Roodt - Reuver -

Groep bestanden

13-03-2022 Groep A

13-03-2022 Groep B

☐ Sorteer van hoog naar laag

Wis groep bestand

Reeds ingevoerd

☐ Sorteer van hoog naar laag

Wis invoer

Ierug

Informatie

Groep bestand: 13-03-2022 Groep A

Paren in groep: 10

Stilzit: Geen

Ronden

Aantal spellen

Speelschema's

☐ 10 paren 05 ronden Multy

Invoer scorebriefjes

☒ Per spel

☐ Per ronde

Start

Het aantal ronden en het aantal spellen is gekozen.

Voorbereiding -Thijs Op het Roodt - Reuver -

Groep bestanden

- 13-03-2022 Groep A
- 13-03-2022 Groep B

☐ Sorteer van hoog naar laag

Wis groep bestand

Reeds ingevoerd

☐ Sorteer van hoog naar laag

Wis invoer

Informatie

Groep bestand: 13-03-2022 Groep A

Paren in groep: 10

Stilzit: Geen

Ronden

Aantal spellen

Speelschema's

- ☐ 10 paren 06 rondes Alert
- ☐ 10 paren 06 rondes ANBO DS
- ☐ 10 paren 06 rondes Multiplex 1988
- ☒ 10 paren 06 rondes Multiplex 1993

Invoer scorebriefjes

☒ Per spel

☐ Per ronde

Start

Terug

Het speelschema is gekozen en invoer van scorebriefjes is gekozen.
Nu kunt u op de knop Start klikken en kunt gaan invoeren.

Scores invoeren per spel

Invoer scores per spel (13-03-2022 Groep A) -Thijs Op het Roodt - Reuver -

10 paren. Stilzit: Geen. 6 rondes en 4 spellen. Speelschema: 10 paren 06 rondes Multiplex 1993

Spel: 1

NZ	OW	Score NZ	Score OW	MP NZ	MP OW	Niemand
1	2					
4	7					
5	10					
6	3					
9	8					

Wis spel
Klaar

1

Nr	Paar	1	2	3	4	5	6	7	8	9	10	11	12	13	14
1	1. Mevr. Geeke Goyaerts van Waderle - Mevr. Sakle Voortman														
2	2. Mevr. Sale Eijkelboom - Dhr. Aaldert Duyvenvoorde														
3	3. Mevr. Adriano Blaak - Mevr. Dave Goyaerts van Waderle														
4	4. Mevr. Umke Emmelen - Dhr. Umo Dries														
5	5. Dhr. Carolina Dubois - Mevr. Maartina Coterlet														
6	6. Mevr. Salesia Duyvenvoorde - Mevr. Betty Tamsma														
7	7. Dhr. Maatje Lansink - Mevr. Karlo Blom														
8	8. Dhr. Sal François - Mevr. Uneke Kirpenstein														
9	9. Mevr. Aafje Alpheidis - Mevr. Adriano Jansen														
10	10. Dhr. Karl Verdun - Dhr. Aad Knoers														

Terug
Een rond pas is een score van 0 (nul)
Een spel niet gespeeld is de letter n of N
Een score wissen doet u met de letter c
Druk op ENTER voor eenzelfde score
Uitslag

Links staan de spelnummers. U hoeft de spellen niet op volgorde in te geven. Dat kan willekeurig. Beneden op het scherm staat al wat informatie over bepaalde invoer.

Invoer scores per spel (13-03-2022 Groep A) - Thijs Op het Roodt - Reuver -

10 paren. Stilzit: Geen. 6 ronden en 4 spellen. Speelschema: 10 paren 06 ronden Multiplex 1993

Spel: 1

	NZ	OW	Score NZ	Score OW	MP NZ	MP OW	Niemand			
1	2	3	4	1	2	100	-100	6	2	
5	6	7	8	4	7	200	-200	8	0	
9	10	11	12	5	10	-120	120	0	8	
13	14	15	16	6	3	-90	90	4	4	
17	18	19	20	9	8	-110	110	2	6	
21	22	23	24							

[Wis spel](#) Klik op Klaar of druk op de letter K [Klaar](#)

1

Nr	Paar	1	2	3	4	5	6	7	8	9	10	11	12	13	14
1	1. Mevr. Geeke Goyaerts van Waderle - Mevr. Sakle Voortman	6													
2	2. Mevr. Sale Eijkelboom - Dhr. Aaldert Duyvenvoorde	2													
3	3. Mevr. Adriano Blaak - Mevr. Dave Goyaerts van Waderle	4													
4	4. Mevr. Umke Emmelen - Dhr. Umo Dries	8													
5	5. Dhr. Carolina Dubois - Mevr. Maartina Coterlet	0													
6	6. Mevr. Salesia Duvenvoorde - Mevr. Betty Tamsma	4													
7	7. Dhr. Maatje Lansink - Mevr. Karlo Blom	0													
8	8. Dhr. Sal François - Mevr. Uneke Kirpenstein	6													
9	9. Mevr. Aafje Alpaidis - Mevr. Adriano Jansen	2													
10	10. Dhr. Karl Verdun - Dhr. Aad Knoers	8													

[Terug](#) Een rond pas is een score van 0 (nul) Een spel niet gespeeld is de letter n of N Een score wissen doet u met de letter c Druk op ENTER voor eenzelfde score [Uitslag](#)

Zodra u de scores voor een spel hebt ingevoerd, wordt de knop Klaar actief.

Klikt u daarop of drukt u op de letter K, dan worden de mp voor de paren berekend en in de lijst die onder op het staat geplaatst. U kunt nu het volgende spel in gaan voeren door links boven op het betreffende spelnummer te klikken.

Zou u om een of andere reden niet alle spellen in een keer in kunnen voeren, dan is dat geen probleem. Klik op de knop Terug en komt weer in het scherm voorbereiding terecht.

Voorbereiding -Thijs Op het Roodt - Reuver -

Groep bestanden

13-03-2022 Groep A
13-03-2022 Groep B

☐ Sorteer van hoog naar laag

Wis groep bestand

Reeds ingevoerd

13-03-2022 Groep A Uitslag

☐ Sorteer van hoog naar laag

Wis invoer

Terug

Informatie

Groep bestand:

Paren in groep:

Stilzit:

Ronden 6

Aantal spellen 4

Speelschema's

Invoer scorebriefjes

☒ Per spel

☐ Per ronde

Start

Wat u hopelijk opvalt is, dat in de lijst links onder (Reeds ingevoerd) uw groep bestand staat met Uitslag erachter. Nu heeft u nog geen uitslag, maar Bridge Office Resultaten Ultra Light heeft alles dat u ingevoerd heeft en alles wat u voor deze groep heeft ingesteld opgeslagen. U kunt bij wijze van spreken de volgende week verder gaan met de invoer.

Wilt u verder met de invoer waar u met bezig was.
Klik dan in de lijst Reeds Ingevoerd op de betreffende datum.

Voorbereiding -Thijs Op het Roodt - Reuver -

Groep bestanden

13-03-2022 Groep A
13-03-2022 Groep B

☐ Sorteer van hoog naar laag

Wis groep bestand

Reeds ingevoerd

13-03-2022 Groep A Uitslag

☐ Sorteer van hoog naar laag

Wis invoer

Informatie

Groep bestand: 13-03-2022 Groep A
Paren in groep: 10
Stilzit: Geen

Ronden Aantal spellen

Speelschema's

☐ 10 paren 06 ronden Alert
☐ 10 paren 06 ronden ANBO DS
☐ 10 paren 06 ronden Multiplex 1988
☒ 10 paren 06 ronden Multiplex 1993

Invoer scorebriefjes

☒ Per spel
☐ Per ronde

Start

Terug

Bridge Office Resultaten Ultra Light heeft u instelling die u gemaakt heeft voor deze groep ingevuld en u kunt deze ook niet wijzigen.
Klik op de knop Start en u kunt verder met invoeren.

Invoer scores per spel (13-03-2022 Groep A) - Thijs Op het Roodt - Reuver -

10 paren. Stilzit: Geen. 6 ronden en 4 spellen. Speelschema: 10 paren 06 ronden Multiplex 1993

Spel: 3

	NZ	OW	Score NZ	Score OW	MP NZ	MP OW	Oost-West
1	2	3	4	1	2		
5	6	7	8	4	7		
9	10	11	12	5	10		
13	14	15	16	6	3		
17	18	19	20	9	8		
21	22	23	24				

Wis spel

Klaar

3

Nr	Paar	1	2	3	4	5	6	7	8	9	10	11	12	13
1	1. Mevr. Geeke Goyaerts van Waderle - Mevr. Sakle Voortman	6	0.25											
2	2. Mevr. Sale Eijkelboom - Dhr. Aaldert Duyvenvoorde	2	7.75											
3	3. Mevr. Adriano Blaak - Mevr. Dave Goyaerts van Waderle	4	5.25											
4	4. Mevr. Umke Emmelen - Dhr. Umo Dries	8												
5	5. Dhr. Carolina Dubois - Mevr. Maartina Coterlet	0	5.25											
6	6. Mevr. Salesia Duvendoirde - Mevr. Betty Tamsma	4	2.75											
7	7. Dhr. Maatje Lansink - Mevr. Karlo Blom	0												
8	8. Dhr. Sal François - Mevr. Uneke Kirpenstein	6	0.25											
9	9. Mevr. Aafje Alpaidis - Mevr. Adriano Jansen	2	7.75											
10	10. Dhr. Karl Verdun - Dhr. Aad Knoers	8	2.75											

Terug

Een rond pas is een score van 0 (nul)
Een spel niet gespeeld is de letter n of N

Een score wissen doet u met de letter c
Druk op ENTER voor eenzelfde score

Uitslag

Heeft u een Contra zit, klik dan op het NZ paar.

U krijgt dan de volgende vraag.

Invoer scores per spel (13-03-2022 Groep A) - Thijs Op het Roodt - Re...

? Heeft OW het spel als NZ gespeeld?

Wilt u de paarnummers omwisselen?

Ja

Nee

Is dat zo, dan klikt u op Ja.

Klikt u op nee, dan Bridge Office Resultaten Ultra Light verder niks doen.

Wilt u de wisseling van paren ongedaan maken?
Klik dan nogmaals op het NZ paar en u krijgt de volgende vraag.

Invoer scores per spel (13-03-2022 Groep A) -Thijs Op het Roodt - Re...



Moet OW weer NZ worden?
Wilt u de paarnummers omwisselen?

Klikt u op Ja, worden paarnummers weer gewisseld.
Klikt u op Nee, dan gebeurt er niks.

Invoer scores per spel (13-03-2022 Groep A) -Thijs Op het Roodt - Reuver -

10 paren. Stilzit: Geen. 6 ronden en 4 spellen. Speelschema: 10 paren 06 ronden Multiplex 1993
Spel: 24

	NZ	OW	Score NZ	Score OW	MP NZ	MP OW	Niemand
1							
2							
3							
4							
5							
6							
7							
8							
9							
10							

24

Nr	Paar	18	19	20	21	22	23	24	MP	Percentage
1	1. Mevr. Geeke Goyaerts van Waderle - Mevr. Sakle Voortman	1	0	2	0	8	8	4		
2	2. Mevr. Sale Eijkelboom - Dhr. Aaldert Duyvenvoorde	1	4	0	0	2	2	6		
3	3. Mevr. Adriano Blaak - Mevr. Dave Goyaerts van Waderle	0	4	0	8	0	0	4		
4	4. Mevr. Umke Emmelen - Dhr. Umo Dries	7	4	8	6	8	7	2		
5	5. Dhr. Carolina Dubois - Mevr. Maartina Coterlet	7	8	6	2	0	1	6		
6	6. Mevr. Salesia Duvenvoorde - Mevr. Betty Tamsma	6	4	5	4	3	1	8		
7	7. Dhr. Maatje Lansink - Mevr. Karlo Blom	2	4	3	2	5	4	8		
8	8. Dhr. Sal François - Mevr. Uneke Kirpenstein	8	4	8	4	5	7	0		
9	9. Mevr. Aafje Alpaidis - Mevr. Adriano Jansen	4	0	3	8	6	6	2		
10	10. Dhr. Karl Verdun - Dhr. Aad Knoers	4	8	5	6	3	4	0		

Een rond pas is een score van 0 (nul)
Een spel niet gespeeld is de letter n of N

Een score wissen doet u met de letter c
Druk op ENTER voor eenzelfde score

Alle spellen zijn ingevoerd. Nu wordt de knop Uitslag actief.
Klik op de knop Uitslag.

Uitslag (2022-05-12 Groep A) - Licentiehouder: Thijs Op het Roodt - Reuver			
Nr	Paren	MP	Percentage
1	3. Dhr. Leigh Blonk - Dhr. Sake Boeren [20]	86	71.67%
2	4. Mevr. Maartina Coterlet - Dhr. Ultse Doesburg [24]	79	54.86%
3	2. Mevr. Adriano Blaak - Mevr. Karlo Blom [24]	77	53.47%
4	5. Dhr. Geart Dokkum - Dhr. Hannie Dorsman [20]	61	50.83%
5	6. Dhr. Umo Dries - Dhr. Carolina Dubois [24]	72	50.00%
6	7. Mevr. Salvina Dubois - Mevr. Salesia Duvenvoirde [20]	57	47.50%
7	1. Mevr. Aafje Alpaidis - Dhr. Hannah Billung [20]	55	45.83%
8	9. Mevr. Sale Eijkelboom - Mevr. Abbygail Ellis [20]	54	45.00%
9	8. Dhr. Aaldert Duyvenvoorde - Mevr. Salomina Eerenbeemten [20]	35	29.17%

Terug
Maak HTML bestand
Afdrukken

U heeft de uitslag. U kunt hem voorlezen of afdrukken.

Het cijfer tussen [23] geeft aan, hoeveel spellen het paar gespeeld heeft.

Door in dit scherm op de knop Terug te klikken, komt u weer in het invoer scherm.

Klik daar ook op de knop Terug en u komt het scherm Voorbereiding.

Klikt op de knop maak HTML dan maak BOR Ultra Light een HTML bestand aan van de uitslag.
Dit bestand komt te staan in C:\Program Files\BOR Light\HTML.
Vanaf de versie 1.0.9 zal BOR Ultra Light bij het maken van een HTML bestand, kijken of er e-mailadressen zijn. Zijn die er, dan BOR Ultra Light de e-mailadressen van de spelers in de uitslag in het geheugen plaatsen, of m.a.w. in het Klembord zetten.

Uitslag (2022-04-25 Groep A) - Licentiehouder: Thijs Op het Roodt - Reuver			
Nr	Paren	MP	Percentage
1	2. Mevr. Adriano Blaak - Mevr. Karlo Blom [24]	87	60.42%
2	5. Dhr. Geart Dokkum - Dhr. Hannie Dorsman [24]	79	54.86%
3	4. Mevr. Maartina Coterlet - Dhr. Ultse Doesburg [24]	78	54.17%
4	6. Dhr. Umo Dries - Dhr. Carolina Dubois [24]	74	51.39%
(5)	1. Mevr. Aafje Alpaidis - Dhr. Hannah Billung [24]	73	50.69%
(5)	3. Dhr. Leigh Blonk - Dhr. Sake Boeren [24]	73	50.69%
7	8. Dhr. Aaldert Duyvenvoorde - Mevr. Salomina Eerenbeemten [24]	62	43.06%
8	7. Mevr Salvina Dubois - Mevr. Salesia Duvenvoirdede [24]	50	34.72%

1. Open uw e-mailprogramma.
2. Kies voor nieuwe mail of mail versturen.
3. klik met de rechtermuisknop in het kader achter: Aan.
4. Kies uit het menu de optie Plakken door er met de linkermuisknop op te klikken.
5. Klik op bijlage en ga naar de map C:\Bridge Office\BOR Light\HTML
6. Klik daar DUBBEL op het HTML bestand dat u wilt versturen.
7. Geef het Onderwerp in en eventueel een tekst als, Hallo allemaal, hier de uitslag.
8. Klik op Versturen.

Terug
Maak HTML bestand
Afdrukken

U kunt nu de uitslag met uw eigen e-mail programma gaan veersturen.

1. Open uw eigen e-mail programma.
2. Kies dan voor Nieuwe mail of e-mail versturen.
3. Klik met de rechter muisknop in het kader achter Aan:
4. Klik met de linkermuisknop in het menu op Plakken.
5. Klik op bijlage en ga naar de map C:\Program Files\BOR Light\HTML.
6. Klik DUBBEL op het HTML bestand dat uw wilt versturen.
7. Geef het Onderwerp in en eventueel een tekst als, Hallo allemaal, hier de uitslag.
8. Klik op Versturen.

Scores invoeren per ronde

Voorbereiding -Thijs Op het Roodt - Reuver -

Groep bestanden

13-03-2022 Groep A
13-03-2022 Groep B

☐ Sorteer van hoog naar laag

Wis groep bestand

Reeds ingevoerd

13-03-2022 Groep A Uitslag

☐ Sorteer van hoog naar laag

Wis invoer

Terug

Informatie

Groep bestand:

Paren in groep:

Stilzit:

Ronden

Aantal spellen

Speelschema's

Invoer scorebriefjes

☒ Per spel

☐ Per ronde

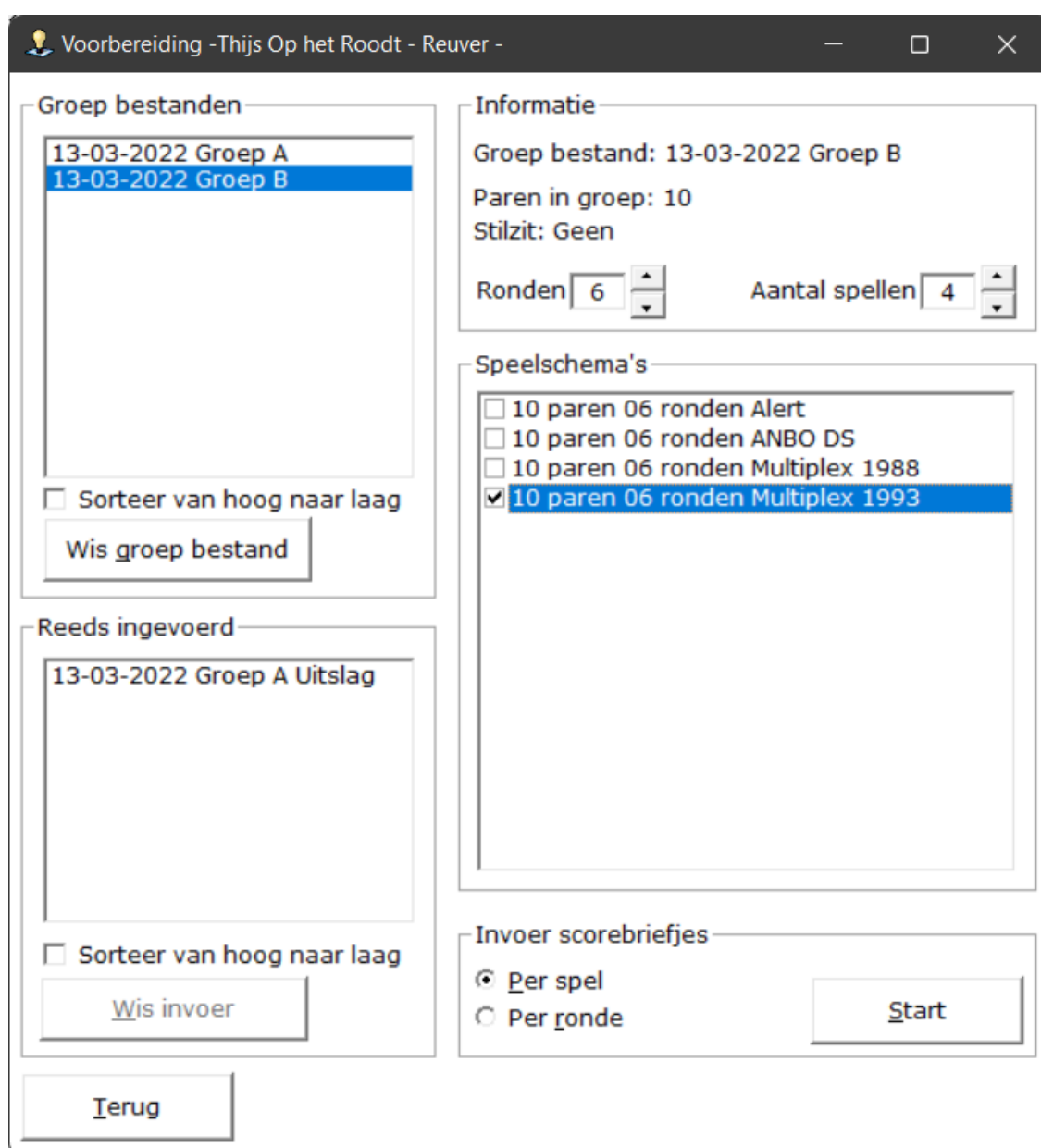
Start

Probeert u nu het groep bestand 13-03-2022 Groep A weer te gebruiken, dan krijgt u de volgende melding.



Wilt u deze groep wel weer gebruiken, dan moet u het bestand 13-03-2022 Groep A eerst wissen.
U kunt dan de groep weer kiezen en andere instellingen maken.

Wij kiezen nu voor groep 13-03-2022 Groep B



Alles is goed ingesteld, alleen wij willen Per ronde gaan invoeren.
Klik op Per ronde en dan op de knop Start.

Invoer scores per ronde (13-03-2022) -Thijs Op het Roodt - Reuver -

10 paren. Stilzit: Geen. 6 ronden en 4 spellen. Speelschema: 10 paren 06 ronden Multiplex 1993

Ronde 1 - Spel: 1 1. Mevr. Salomina Eerenbeemten - Mevr. Adriano Jansen
2. Mevr. Leila Verhagen - Dhr. Sakele Timmerman

		Score NZ	Score OW	
Ronde 1	<input checked="" type="radio"/> 1 - 2 (1-4)	Spel: 1		Niemand
Ronde 2	<input type="radio"/> 3 - 4 (5-8)	Spel: 2		
Ronde 3	<input type="radio"/> 5 - 6 (9-12)	Spel: 3		
Ronde 4	<input type="radio"/> 7 - 8 (13-16)	Spel: 4		
Ronde 5	<input type="radio"/> 9 - 10 (17-20)			
Ronde 6				

Klaar Wis slip

	1	2	3	4	5	6	7	8	9	10	11	12	13	14
Ronde 1	1 - 2	1 - 2	1 - 2	1 - 2	3 - 4	3 - 4	3 - 4	3 - 4	5 - 6	5 - 6	5 - 6	5 - 6	7 - 8	7 - 8
Ronde 2	4 - 7	4 - 7	4 - 7	4 - 7	6 - 9	6 - 9	6 - 9	6 - 9	10 - 8	10 - 8	10 - 8	10 - 8	2 - 5	2 - 5
Ronde 3	9 - 8	9 - 8	9 - 8	9 - 8	10 - 1	10 - 1	10 - 1	10 - 1	3 - 2	3 - 2	3 - 2	3 - 2		
Ronde 4	6 - 3	6 - 3	6 - 3	6 - 3	8 - 5	8 - 5	8 - 5	8 - 5						
Ronde 5	5 - 10	5 - 10	5 - 10	5 - 10									4 - 6	4 - 6
Ronde 6									9 - 4	9 - 4	9 - 4	9 - 4	3 - 10	3 - 10

Terug Een rond pas is een score van 0 (nul) Een score wissen doet u met de letter c Uitslag
Een spel niet gespeeld is de letter n of N Druk op ENTER voor eenzelfde score

Links staan de rondes. U hoeft de rondes of slips niet op volgorde in te geven. Dat kan willekeurig.
Beneden op het scherm staat al wat informatie over bepaalde invoer.
De slips zoals ze worden aangeboden is op tafelnummer.
Hierboven zitten de paren 1 en 2 op tafel 1, de paren 3 en 4 op tafel 2, enz..

Net zoals bij de invoer van spellen, geven wij altijd de score van Noord-Zuid in.

Invoer scores per ronde (13-03-2022) -Thijs Op het Roodt - Reuver -

10 paren. Stilzit: Geen. 6 ronden en 4 spellen. Speelschema: 10 paren 06 ronden Multiplex 1993

Ronde 1 - Spel: 1

1. Mevr. Salomina Eerenbeemten - Mevr. Adriano Jansen
2. Mevr. Leila Verhagen - Dhr. Sakele Timmerman

	Score NZ	Score OW	
Ronde 1 <input checked="" type="radio"/> 1 - 2 (1-4)	Spel: 1 100	-100	Niemand
Ronde 2 <input type="radio"/> 3 - 4 (5-8)	Spel: 2 -110	110	
Ronde 3 <input type="radio"/> 5 - 6 (9-12)	Spel: 3 200	-200	
Ronde 4 <input type="radio"/> 7 - 8 (13-16)	Spel: 4 -120	120	
Ronde 5 <input type="radio"/> 9 - 10 (17-20)			
Ronde 6			

Klik op Klaar of druk op de letter K

Klaar
Wis slip

	1	2	3	4	5	6	7	8	9	10	11	12	13	14
Ronde 1	1 - 2	1 - 2	1 - 2	1 - 2	3 - 4	3 - 4	3 - 4	3 - 4	5 - 6	5 - 6	5 - 6	5 - 6	7 - 8	7 - 8
Ronde 2	4 - 7	4 - 7	4 - 7	4 - 7	6 - 9	6 - 9	6 - 9	6 - 9	10 - 8	10 - 8	10 - 8	10 - 8	2 - 5	2 - 5
Ronde 3	9 - 8	9 - 8	9 - 8	9 - 8	10 - 1	10 - 1	10 - 1	10 - 1	3 - 2	3 - 2	3 - 2	3 - 2		
Ronde 4	6 - 3	6 - 3	6 - 3	6 - 3	8 - 5	8 - 5	8 - 5	8 - 5						
Ronde 5	5 - 10	5 - 10	5 - 10	5 - 10									4 - 6	4 - 6
Ronde 6									9 - 4	9 - 4	9 - 4	9 - 4	3 - 10	3 - 10

Terug
Een rond pas is een score van 0 (nul)
Een spel niet gespeeld is de letter n of N

Een score wissen doet u met de letter c
Druk op ENTER voor eenzelfde score

Uitslag

Heeft u de scoreslip van tafel 1 ingevuld, dan wordt de knop Klaar actief.

Daar kunt u op klikken, maar u mag de letter K ingeven.

In beide gevallen krijgt u de volgende slip. U moet dit wel na iedere ingevoerde slip doen.

Eerst op Klaar en dan de volgende slip. Anders worden de ingevoerde scores niet bewaard.

Invoer scores per ronde (13-03-2022) -Thijs Op het Roodt - Reuver -

10 paren. Stilzit: Geen. 6 ronden en 4 spellen. Speelschema: 10 paren 06 ronden Multiplex 1993

Ronde 1 - Spel: 5 3. Mevr. Edine Texier - Dhr. Karl Verdun
4. Mevr. Uneke Kirpenstein - Dhr. Maatje Lansink

	Score NZ	Score OW
Spel: 5		
Spel: 6		
Spel: 7		
Spel: 8		

Noord-Zuid

Klaar Wis slip

	1	2	3	4	5	6	7	8	9
Ronde 1	[1] 100 [2] -100	[1] -110 [2] 110	[1] 200 [2] -200	[1] -120 [2] 120	3 - 4	3 - 4	3 - 4	3 - 4	5 - 6
Ronde 2	4 - 7	4 - 7	4 - 7	4 - 7	6 - 9	6 - 9	6 - 9	6 - 9	10 - 8
Ronde 3	9 - 8	9 - 8	9 - 8	9 - 8	10 - 1	10 - 1	10 - 1	10 - 1	3 - 2
Ronde 4	6 - 3	6 - 3	6 - 3	6 - 3	8 - 5	8 - 5	8 - 5	8 - 5	
Ronde 5	5 - 10	5 - 10	5 - 10	5 - 10					
Ronde 6									9 - 4

Terug Een rond pas is een score van 0 (nul) Een score wissen doet u met de letter c
Een spel niet gespeeld is de letter n of N Druk op ENTER voor eenzelfde score Uitslag

Bridge Office Resultaten Ultra Light heeft nu uw ingevoerde scores in de lijst beneden in het scherm gezet. U kunt nu de volgende slip invoeren. Vergeet niet op Klaar te klikken.

Heeft u een contra zit, klik (in dit voorbeeld) dan met de rechtermuisknop 3 -4 (5-8)
Bridge Office Resultaten Ultra Light geeft u dan de onderstaande mededeling.

Invoer scores per ronde (13-03-2022) -Thijs Op het Roodt - Reuver -

De paren 3 - 4 zijn omgewisseld naar 4 - 3

Wilt u de wisseling omgedaan maken, klik dan nogmaals met de rechtermuisknop op de paren

OK

Door nogmaals op met de rechtermuisknop 3 -4 (5-8) te klikken herstelt u de paarnummers weer.
Is er een arbitrale score, dan vult u bij de score van Noord-Zuid bijvoorbeeld 65% in.
Bridge Office Resultaten Ultra Light vult dan dezelfde score bij Oost-West.
U kunt de score van Oost-West dan wijzigen in bijvoorbeeld 35%.

Bij een contra zit, krijgt Bridge Office Resultaten Ultra Light een probleem met speelschema.
 Bridge Office Resultaten Ultra Light kan niet de ingevoerde score invullen in het sheet.
 Wel plaatst hij de paren goed. Er verschijnt dan rechtsboven een knop met het opschrift Nog niet klaar.

Invoer scores per ronde (13-03-2022) -Thijs Op het Roodt - Reuver -

10 paren. Stilzit: Geen. 6 ronden en 4 spellen. Speelschema: 10 paren 06 ronden Multiplex 1993

Ronde 1 - Spel: 1

1. Mevr. Salomina Eerenbeemten - Mevr. Adriano Jansen

2. Mevr. Leila Verhagen - Dhr. Sakele Timmerman

Nog niet klaar

Alle slips zijn ingevoerd!

Ronde 1

1-2 (1-4)

Score NZ

Score OW

Ronde 2

4-3 (5-8)

Spel: 1

200

-200

Niemand

Ronde 3

5-6 (9-12)

Spel: 2

-110

110

Ronde 4

7-8 (13-16)

Spel: 3

-100

100

Ronde 5

9-10 (17-20)

Spel: 4

-100

100

Ronde 6

Klik op Klaar of druk op de letter K

Klaar

Wis slip

	1	2	3	4	5	6
Ronde 1	[1] 200 [2] -200	[1] -110 [2] 110	[1] -100 [2] 100	[1] -100 [2] 100	4 - 3	4 - 3
Ronde 2	[4] -100 [7] 100	[4] 110 [7] -110	[4] -110 [7] 110	[4] 110 [7] -110	[6] 120 [9] -120	[6] -120 [9] 120
Ronde 3	[9] -90 [8] 90	[9] 100 [8] -100	[9] 300 [8] -300	[9] 100 [8] -100	[10] -110 [1] 110	[10] 110 [1] -110
Ronde 4	[6] 300 [3] -300	[6] -90 [3] 90	[6] 200 [3] -200	[6] 100 [3] -100	[8] 110 [5] -110	[8] 200 [5] -200
Ronde 5	[5] -110 [10] 110	[5] 100 [10] -100	[5] 200 [10] -200	[5] -100 [10] 100		
Ronde 6						

Terug

Een rond pas is een score van 0 (nul)

Een score wissen doet u met de letter c

Een spel niet gespeeld is de letter n of N

Druk op ENTER voor eenzelfde score

Uitslag

Klik met de muis op de knop en houdt de muisknop ingedrukt.

Invoer scores per ronde (13-03-2022) -Thijs Op het Roodt - Reuver -

10 paren. Stilzit: Geen. 6 rondes en 4 spellen. Speelschema: 10 paren 06 rondes Multiplex 1993

Ronde 1 - Spel: 1 1. Mevr. Salomina Eerenbeemten - Mevr. Adriano Jansen
2. Mevr. Leila Verhagen - Dhr. Sakele Timmerman

Nog niet klaar

Alle slips zijn ingevoerd!

	Score NZ	Score OW	
Ronde 1 Spel: 1	200	-200	Niemand
Ronde 2 Spel: 2	-110	110	
Ronde 3 Spel: 3	-100	100	
Ronde 4 Spel: 4	-100	100	

Klik op Klaar of

Klaar

	1	2	3	4	5	
Ronde 1	[1] 200 [2] -200	[1] -110 [2] 110	[1] -100 [2] 100	[1] -100 [2] 100	4 - 3	4 - 3
Ronde 2	[4] -100 [7] 100	[4] 110 [7] -110	[4] -110 [7] 110	[4] 110 [7] -110	[6] 120 [9] -120	[6] -120 [9] 120
Ronde 3	[9] -90 [8] 90	[9] 100 [8] -100	[9] 300 [8] -300	[9] 100 [8] -100	[10] -110 [1] 110	[10] 110 [1] -110
Ronde 4	[6] 300 [3] -300	[6] -90 [3] 90	[6] 200 [3] -200	[6] 100 [3] -100	[8] 110 [5] -110	[8] 200 [5] -200
Ronde 5	[5] -110 [10] 110	[5] 100 [10] -100	[5] 200 [10] -200	[5] -100 [10] 100		
Ronde 6						

Terug Een rond pas is een score van 0 (nul) Een score wissen doet u met de letter c
Een spel niet gespeeld is de letter n of N Druk op ENTER voor eenzelfde score **Uitslag**

U krijgt dan de rondes te zien en de spellen te zien die nog niet zijn ingevoerd.

Is de slip al ingevoerd, klik dan een keer op de eerste score van Noor-Zuid en druk op de Entertoets. De knop Klaar wordt dan actief. Klik daarop de slip wordt in de lijst geplaatst.

Zijn alle score ingevoerd, dan wordt de knop Uitslag actief.

Klik op de knop Uitslag.

Uitslag (13-03-2022 Groep B) - Licentiehouder: Thijs Op het Roodt - Reuver			
Nr	Paar	MP	Percentage
1	3. Mevr. Edine Texier - Dhr. Karl Verdun [24]	126	65.63%
2	4. Mevr. Uneke Kirpenstein - Dhr. Maatje Lansink [24]	121	63.02%
3	8. Mevr. Adriano Blaak - Dhr. Umo Dries [24]	108	56.25%
4	5. Mevr. Dave Goyaerts van Waderle - Mevr. Edis Verkade [24]	106	55.21%
5	2. Mevr. Leila Verhagen - Dhr. Sakele Timmerman [24]	88	45.83%
(6)	1. Mevr. Salomina Eerenbeemten - Mevr. Adriano Jansen [24]	85	44.27%
(6)	6. Mevr. Maartina Coterlet - Mevr. Abbygail Ellis [24]	85	44.27%
8	7. Dhr. Hanny Thout - Mevr. Geertruida Verda [24]	84	43.75%
9	9. Dhr. Hannie Dorsman - Mevr. Sakle Voortman [24]	82	42.71%
10	10. Dhr. Hannan Landen - Mevr. Sakeltsje Vierdag [24]	75	39.06%

Terug Maak HTML bestand Afdrukken

U kunt de uitslag afdrukken en er een HTML bestand van laten maken,.



De rest verloopt allemaal net zo als bij het invoeren van de spellen.